BIM 5/26

Ε

A

В

1 3



BID DOCUMENTS




\bigcirc	MARK	RE

6

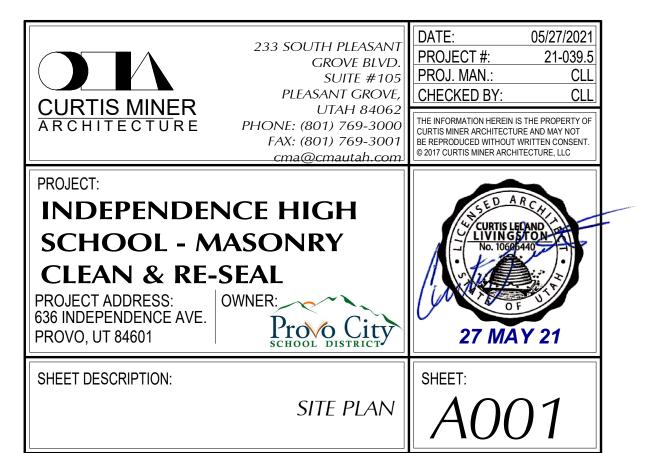
INDEX OF DRAWINGS

ARCH	HITECTURA
A001	SITE PLAN
A200	ELEVATIONS
A201	ELEVATIONS
A202	REFERENCE IMAGES



DATE

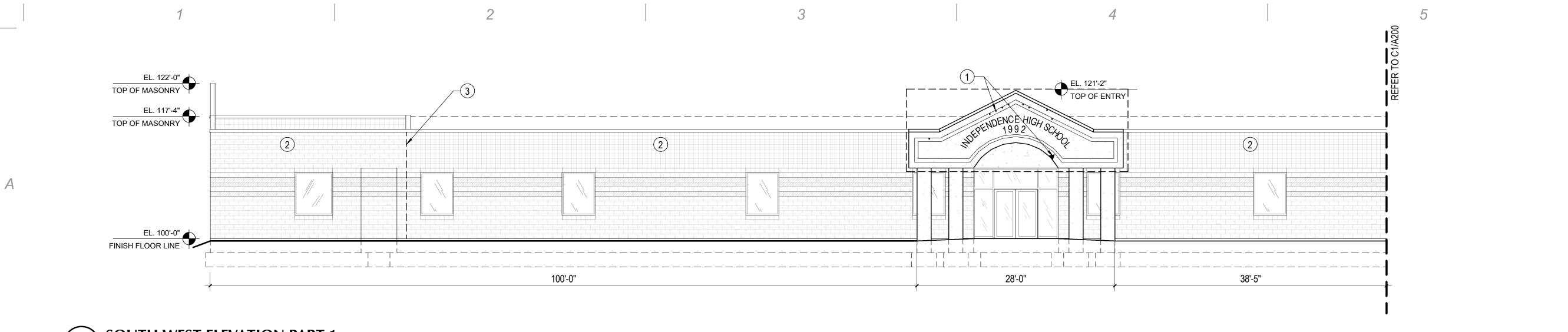


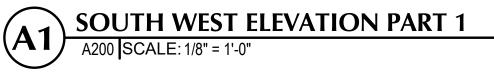


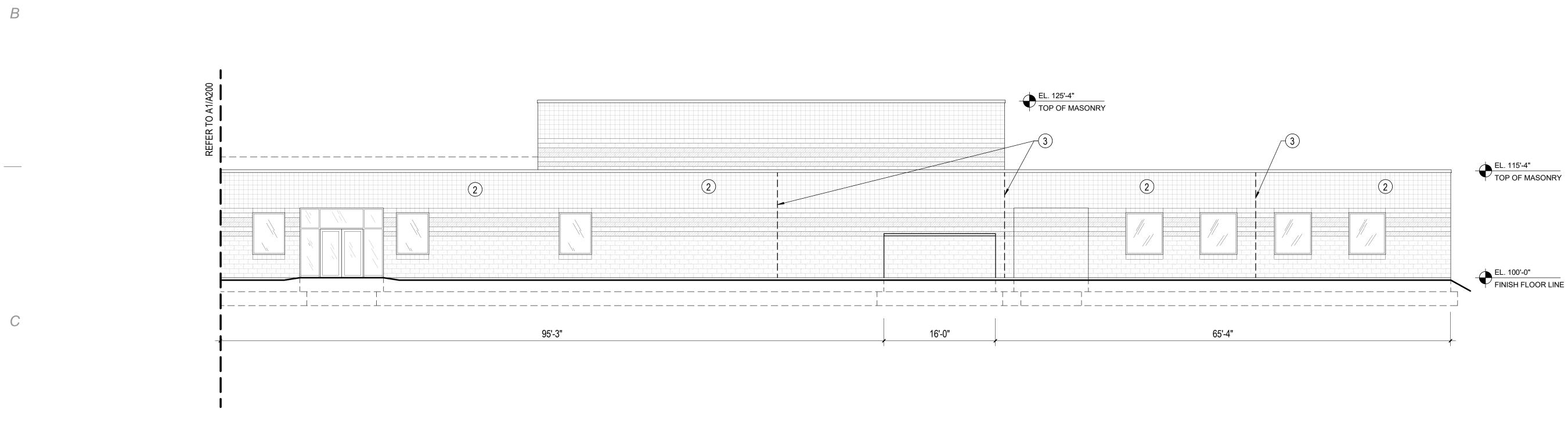


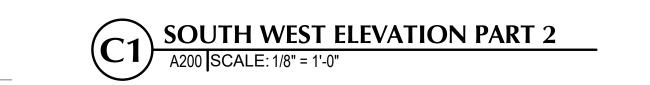
MARK REVISION

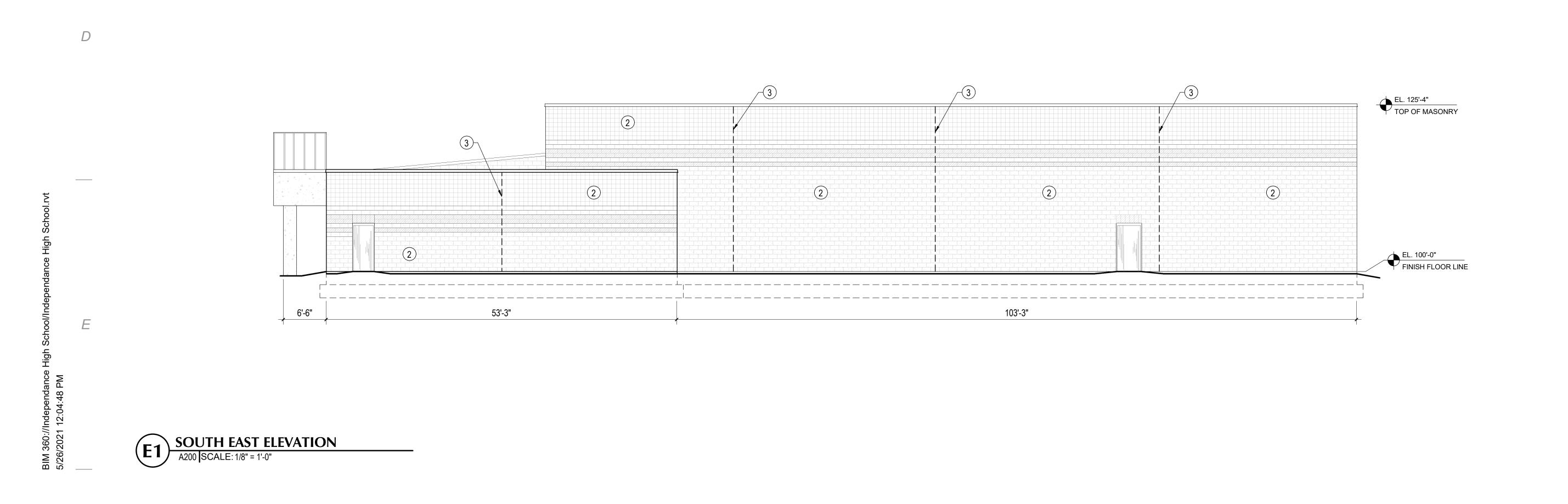
DATE











I	A200
	REFER TO C1/A200
	ER T
	REI

6

										_
± T			-							
2	7	//	; //	4	//	ÏZ,		Ż		\mathbb{Z}
2	4	4	Y		<u>.</u>	•.	<u> </u>		ų,	
ļ	//	//	1	22	//	//	//	14	1	73
1										
										i i
1	ċ	í.	÷	Ì			1		1	
	-				-	_	_	_	_	_
										1
	-				-	-	-	-	-	-
										I
										_

RK REV	ISION	DATE

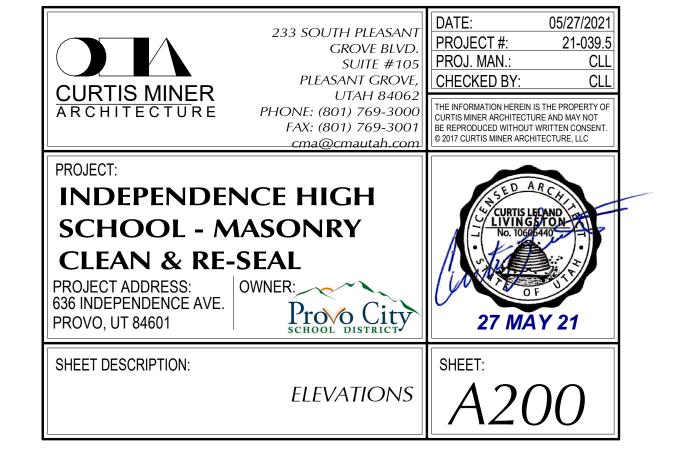
GENERAL NOTES

٩.	ALL MASONRY TO BE P
	PREVIOUS COATINGS.
3.	AT ALL CONTROL JOIN
	JOINT, ADD NEW BACK
С.	CONTRACTOR TO PRO

- DISCREPANCIES TO THE ARCHITECT. E. DO NOT SCALE DRAWINGS.

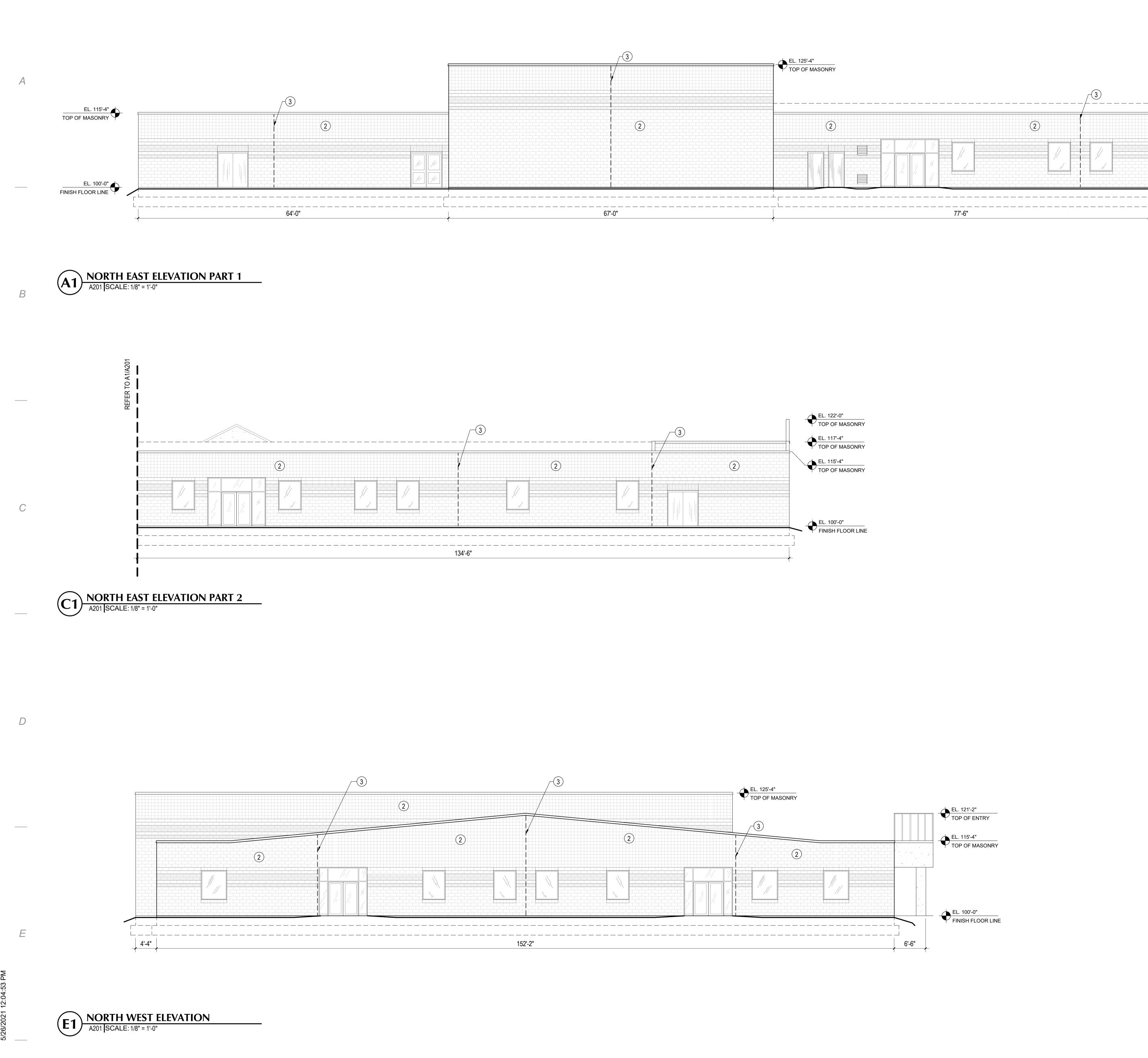
SHEET NOTES

1.	REPAIR DAMAGE IN EIF
2.	EXISTING MASONRY, C
3.	CONTROL JOINT, REMO
	JOINT & ADD NEW BAC



A. ALL MASONRY TO BE POWER WASHED, REMOVING ALL DIRT, STAINS, AND S. THEN APPLY NEW SEALANT. INTS, REMOVE EXISTING CAULK & BACKER ROD. CLEAN CKER ROD AND CAULK. ROTECT LANDSCAPING FROM DAMAGE WHILE WORK IS PERFORMED. SEE REFERENCE IMAGES. GENERAL CONTRACTOR SHALL VERIFY ALL CONDITIONS, DIMENSIONS, AND ASSEMBLIES PRIOR TO CONSTRUCTION. REPORT ANY SIGNIFICANT

> EIFS FACADE. SEE REFERENCE IMAGE 17 ON A202. , CLEAN & RE-SEAL. MOVE EXISTING CAULK & BACKER ROD. CLEAN ACKER ROD & CAULK.



		EL. 125'-4"
		EL. 125'-4" TOP OF MASONRY
	전에는 이렇게 다 이렇게 다 있는 것은 것은 것을 하는 것을 하는 것을 하는 것을 가지 않는 것을 가지 않는 것을 하는 것을 하는 것을 가지 않는 것을 가지 않는 것을 하는 것을 가지 않는 것을 가 같은 것은 것은 것은 것은 것은 것은 것은 것을 하는 것을 하는 것은 것은 것은 것을 하는 것 같은 것은 것은 것은 것은 것은 것은 것은 것은 것은 것을 것을 하는 것은 것을 것을 것을 수 있는 것을 하는 것을 수 있는 것을 것을 수 있는 것을 것을 수 있는 것을 것을 수 있다. 것은 것을 하는	
는 사이에 가지 않지만, 것과 것이 없는 것 같은 것이 가지 않지 않는 것이 가지 않는 것이다. [1] 이 사이에 가지 않는 것이 있는 것은 것이 하는 것이 가지 않는 것이 같이 많이 있다. 것이 같이 같이 같이 같이 같이 있다.	, 이 가 같아, 한 것을 같아, 같아, 같아, 한 것을 알려야 한 것이 같아. 한 것이 같아 같아. 같아. 한 것이 같아. 한 것이 같아. 1999년 1997년 - 1997년 1	

1

2

77'-6"

(3)

REVISION

GENERAL NOTES

۱.	ALL MASONRY TO BE
8.	PREVIOUS COATING AT ALL CONTROL JO
	JOINT, ADD NEW BAG
).	CONTRACTOR TO PR
	PERFORMED. SEE R
).	GENERAL CONTRAC
	ASSEMBLIES PRIOR
	DISCREPANCIES TO
	DO NOT SCALE DRAV

SHEET NOTES

EXISTING MASONRY, CLEAN & RE-SEAL.

EL. 121'-2" TOP OF ENTRY

EL. 115'-4" TOP OF MASONRY

EL. 100'-0" FINISH FLOOR LINE

CURTIS MINER PROJECT: INDEPENDENCE HIGH SCHOOL - MASONRY CLEAN & RE-SEAL PROJECT ADDRESS: 636 INDEPENDENCE AVE. PROVO, UT 84601 SHEET DESCRIPTION:

DATE

BE POWER WASHED, REMOVING ALL DIRT, STAINS, AND IGS. THEN APPLY NEW SEALANT. JOINTS, REMOVE EXISTING CAULK & BACKER ROD. CLEAN ACKER ROD AND CAULK. PROTECT LANDSCAPING FROM DAMAGE WHILE WORK IS REFERENCE IMAGES. ACTOR SHALL VERIFY ALL CONDITIONS, DIMENSIONS, AND R TO CONSTRUCTION. REPORT ANY SIGNIFICANT O THE ARCHITECT. AWINGS.

REPAIR DAMAGE IN EIFS FACADE. SEE REFERENCE IMAGE 17 ON A202. CONTROL JOINT, REMOVE EXISTING CAULK & BACKER ROD. CLEAN JOINT & ADD NEW BACKER ROD & CAULK.





1

A

В

С





2





C1 PICTURE 11 A202 SCALE: 1" = 1'-0"

PICTURE 16 A202 |SCALE: 1" = 1'-0"









PICTURE 17 A202 |SCALE: 1" = 1'-0"





Ε










































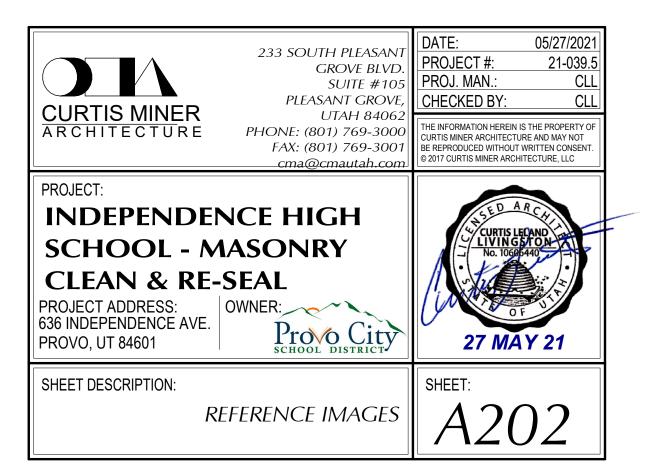












DATE